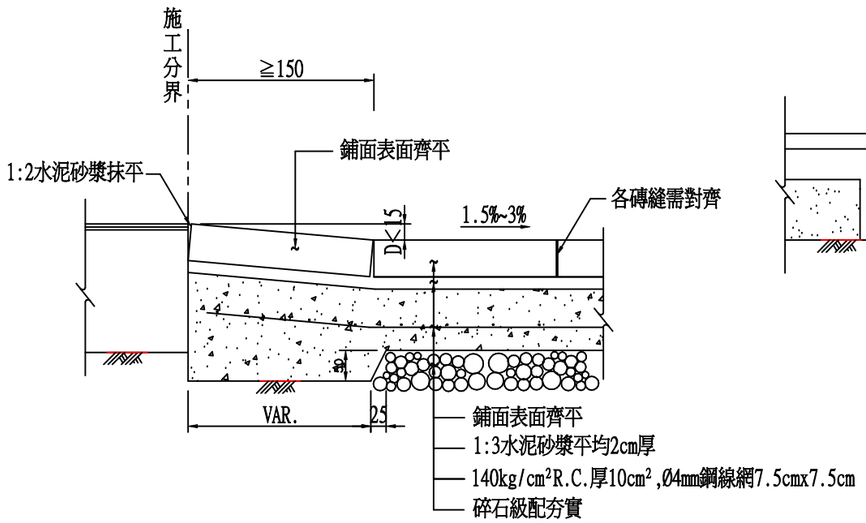

收邊形式示意圖(一)

S=1:5

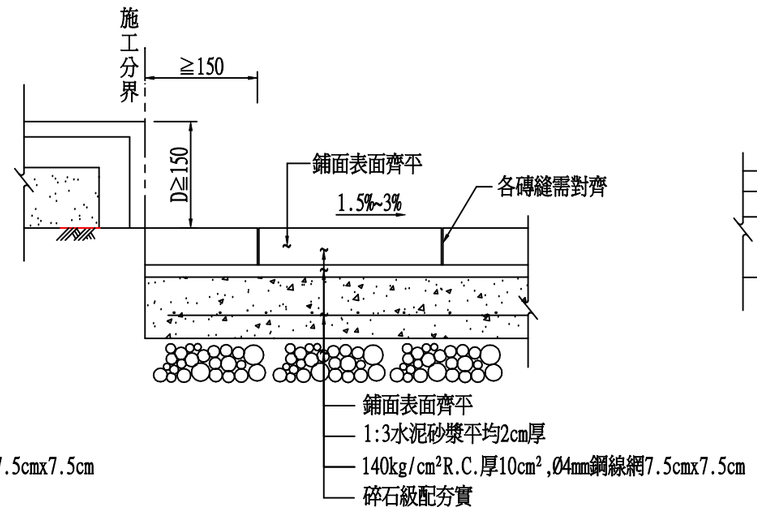

收邊形式示意圖(二)

S=1:5

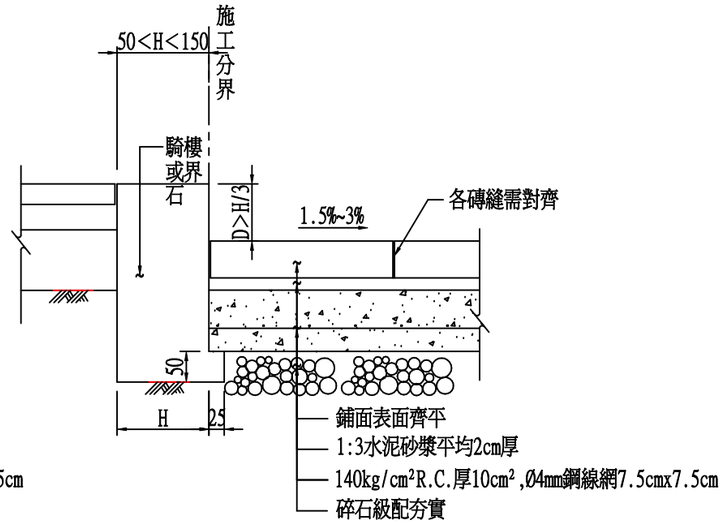

收邊形式示意圖(三)

S=1:5

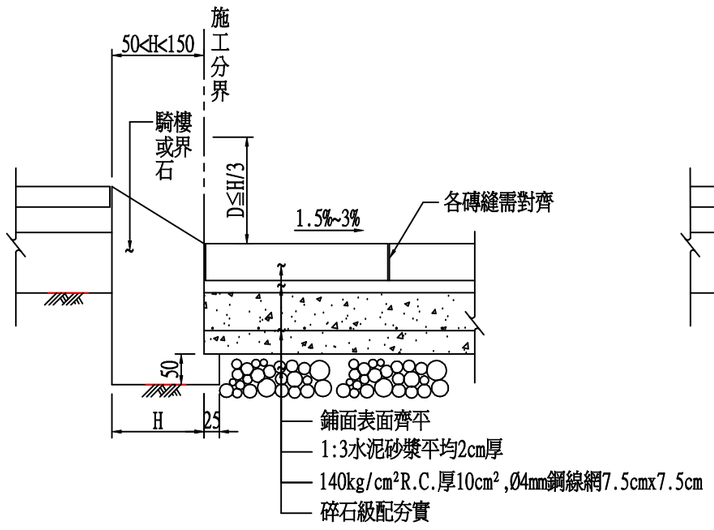

收邊形式示意圖(四)

S=1:5

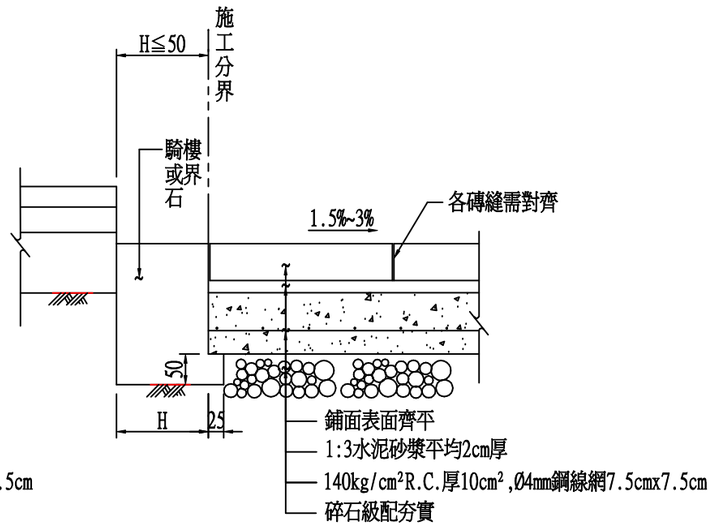

收邊形式示意圖(五)

S=1:5

附註:圖示尺寸除另有註明者外，均以mm爲單位。

修正				工程機構全銜		（設計單位）		比例	如圖示	基層公共工程基本圖彙編	
圖名	日期	修正者	內容	初審	核准	繪製 MM	複核	參照依據	亞新工程顧問股份有限公司	圖名	人行道與騎樓界面收邊示意圖
				審核	日期	初核	日期			圖號	HW-026

建檔日期:2005/04/11 14:10:56 星期二 Hsin And Associates Consulting Engineers
存檔日期:2005/12/04 13:24:31 星期日 圖檔檔名:I:\AAA123\AS0355\公共工程基本圖\HW\HW-026 繪圖員:邱 祥 合 承辦工程師:張 雯 茹 修改次數:2 參考圖檔:AS0355,